

Literaturrecherche in der

# DZI Solit

## „Gebrauchsanweisung“

### Inhalt

1. Allgemeines & Zugang
2. Oberfläche
3. Thesaurus
4. Suchoperatoren
5. Suchergebnis
6. Literatur beschaffen

Die [DZI SoLit](#) ist eine Fachdatenbank für wissenschaftliche Literatur, die sich speziell dem Themenbereich der **Sozialen Arbeit** widmet. Herausgegeben wird sie vom Deutschen Zentralinstitut für soziale Fragen (DZI) in Berlin. Der **Zweck** der Datenbank ist, Sozialarbeitende in Profession, Ausbildung und Disziplin, bei einer schnellen und gezielten **Suche** nach relevanter sozialarbeits- und bezugswissenschaftlicher **Literatur** zu unterstützen. Für die Fachdatenbank werden aktuell Beiträge aus 160 Fachzeitschriften/Journals sowie Aufsätze aus ausgewählten Sammelbänden indexiert. Es findet sich zudem eine große Auswahl an Monografien. Aktuell kann in einem Datenpool von mehr als 250.000 Referenzen gesucht werden. Bei der [DZI SoLit](#) handelt es sich um eine sogenannte **Referenzdatenbank**, das heißt es gibt alle notwendigen Informationen, damit der gesuchte Text auch gefunden werden kann. In unserer [Zeitschriftenliste](#) sind alle Zeitschriften einzusehen, die aktuell für die [DZI SoLit](#) dokumentieren werden.

**Literaturdatenbank?  
Nie gehört.**

Um die [DZI SoLit](#) nutzen zu können, bedarf es einer **Zugangskennung**. Sie sind immatrikuliert oder an einer Hochschule tätig? Über die Bibliothekskennung sollte der Zugriff auf unsere Datenbank möglich sein ([prüfen](#)). In vielen Fällen findet sich der entsprechenden Link auf der Seite der Hochschulbibliothek (DBIS→Soziologie→wiso.net). Sie sind in der **Praxis** der Sozialen Arbeit tätig? Auch hier kann **kostenlos**, über die Mitgliedschaft in einer Landes- oder Staatsbibliothek, auf unsere Datenbank zugegriffen werden. Auf der Internetseite der Bibliothek sollte auch hier ein entsprechender Link vorhanden sein (DBIS→Soziologie→wiso.net).

**Und los geht's:** bei einer Literaturrecherche lassen sich ganz allgemein zwei wesentliche Schritte benennen:

1. **Literatur finden:** Thematisch passende Literatur muss zunächst gefunden werden. Hierfür können Sie die [DZI SoLit](#) nutzen.
2. **Literatur beschaffen:** Haben Sie passende Literatur gefunden, sollte geprüft werden, wie der Volltext zugänglich gemacht werden kann.

Wer über die Seite der eigenen Bibliothek bei wiso.net eingeloggt ist, sieht nachfolgenden Bildschirm. Im Screenshot wurde bereits die Fachdatenbank DZI SoLit für die Suche ausgewählt und das Suchfeld der „erweiterten Suche“ aufgeklappt.

Hier finden Sie den „DZI Thesaurus Soziale Arbeit“

Hier lässt sich z. B. der eigene Suchverlauf und die Merkliste einsehen.

The screenshot shows the WISO search interface. On the left, there is a sidebar with a list of sources and their counts:

Alle Quellen	(330.006.459)
eBooks	(4.435)
Fachzeitschriften	(14.971.273)
Literaturnachweise	(11.066.975)
Sozialwissenschaften	(3.803.086)
BLISS Betriebswirtschaftlic...	(774.687)
DZI SoLit Literatur für Soz...	(247.259)
IHS Wirtschafts- und Sozial...	(182.972)
SOFIS Sozialwissenschaftlic...	(56.884)
SOLIS Sozialwissenschaftli...	(486.964)
SSOAR - Social Science Op...	(56.993)
WAO World Affairs Online	(1.997.327)
Quellen anzeigen	
Wirtschaftswissenschaften	(8.221.548)
alle Quellen anzeigen	
Presse	(212.543.991)
Firmeninformationen	(88.890.540)
Marktdaten	(1.108.112)
Personeninformationen	(1.415.475)
Publikumszeitschriften	(5.156)
Meine Quellen	(0)

The main search area is titled 'Suche in DZI SoLit Literatur für Soziale Arbeit/Sozialpädagogik'. It includes a search bar with the query 'Soziale Arbeit' AND 'Professionalisierung'. Below the search bar, there are several filters and input fields for an 'Erweiterte Suche' (Advanced Search):

- ☐ nur im Abstract
- ☐ nur im Titel
- ☐ nur mit Volltexten
- Titel
- Autor
- Schlagworte
- Quelle
- ISBN / ISSN
- Verlag
- Klassifikation
- Publikationsart
- Sprache
- Erscheinungsjahr

At the bottom of the search area, there are buttons for 'Suche', 'Monitoring', and 'Expertensuche'.

Mediennavigation  
> Literaturnachweise  
> Sozialwissenschaften  
> DZI SoLit

Über die „erweiterte Suche“ können Sie Ihre Suche verfeinern.

Zeigt an, in welcher Datenbank gerade gesucht wird.


Damit die Literaturrecherche gut gelingt, ist es sinnvoll passende **Suchbegriffe** zu **finden**. Hilfreiche Überlegungen können hierbei sein:

1. Was sind Schlüsselbegriffe/Kernbegriffe meines Themas?
2. Welche Synonyme, Ober- und Unterbegriffe gibt es zu meinen Schlüsselbegriffen?
3. Was könnten verwandte, also thematisch ähnlich gelagerte Begriffe sein?
4. Wenn Sie auch fremdsprachige Literatur verwenden möchten, suchen Sie nach passenden Übersetzungen Ihrer Suchbegriffe.



Für viele Fachdatenbanken, auch für die **DZI SoLit**, werden die Inhalte von Fachleuten erschlossen. Diese Texterschließung erfolgt oftmals mit Hilfe eines **Thesaurus**. Ein Thesaurus ist eine Zusammenstellung von Begriffen eines Fachgebietes. Diese Fachbegriffe (Deskriptoren) sind systematisch und hierarchisch miteinander verknüpft. Sie stehen über die Zuordnung von Ober-, Unter- und verwandten Begriffen, in Beziehung zueinander. Der DZI-Thesaurus Soziale Arbeit beinhaltet Fachbegriffe aus dem Bereich der Sozialen Arbeit und ihrer Bezugswissenschaften.

Der DZI Thesaurus Soziale Arbeit hilft dabei, passende Suchbegriffe zu finden. Auch kann über den Einbezug von verwandten Begriffen die Anzahl der Treffer erhöht oder über die Eingabe eines Unterbegriffs das Suchergebnis konkretisiert werden.

Wird in das Suchfeld des DZI Thesaurus der Begriff **„Berufsverband“** eingegeben, werden die hinterlegten Synonyme, Oberbegriffe und verwandten Deskriptoren angezeigt. Einen Unterbegriff gibt es hier aktuell nicht. Unter **„Hinweis“** findet sich die hinterlegte Definition. Mit einem Klick auf  kann der jeweilige Begriff für die Suche übernommen werden.

Suche in gesamtem Thesaurus

Suche Suche löschen

[Zurück](#)

**Berufsverband**

Synonyme

- professional association

Oberbegriffe

- Beruf
- Verband

Verwandte Begriffe

- Genossenschaft
- Interessenvertretung
- Privatrecht
- Verein

Hinweis

Berufsverbände sind freie und unabhängige Vereinigungen der Angehörigen von Berufsgruppen zur Wahrung und Vertretung gemeinsamer beruflicher, kultureller und wirtschaftlicher Interessen. (Brockhaus, 1967)

Neben den passenden Suchbegriffen, bieten **Suchoperatoren** eine gute Unterstützung. Die gängigsten Operatoren erklären wir hier:

**Boolesche Operatoren** sind logische Suchfunktionen. Die wichtigsten sind AND (Konjunktion), OR (Disjunktion) und NOT (Negation).

Findet Dokumente, die beide Suchbegriffe enthalten. Operator: AND oder UND

Findet Dokumente, die mindestens einen der Suchbegriffe enthalten. Operator: OR oder ODER

Schließt den Begriff hinter dem Operator aus. Operator: NOT oder NICHT

**Trunkierungen** sind Platzhalter, auch Wildcards genannt. Die wohl wichtigste Wildcard ist das \*.

Um mit dem \* zu suchen, braucht es mind. drei Zeichen des Suchwortes. Das \* muss innerhalb oder rechts des Wortes stehen. Bei Profession\* würden nun Ergebnisse gefunden werden wie etwa Professionalität, professionell, professionalisieren, Professionalisierung, Professionsethik usw.

**Phrase:** Werden Wörter in Anführungszeichen gesetzt, z. B. „Soziale Arbeit“, wird exakt nach dieser Wortreihenfolge gesucht.

**Klammern** können Hierarchien bilden. Ohne Klammern gehen die Operatoren in ihrer Eingabereihenfolge in die Suche ein.

Findet Dokumente die mindestens ein Wort aus der Klammer und gleichzeitig den Suchbegriff „Soziale Arbeit“ enthalten.











Für die Suche nach „Soziale Arbeit“ AND Professionalisierung wurden 1420 Suchergebnisse gefunden.

Ein Klick auf den Titel öffnet die gesamte Referenz mit Zusammenfassung und allen bibliografischen Angaben.

Zu viele Treffer? Die Suche kann über die Auswahl einer Person oder über das Verwenden weiterer Deskriptor schnell eingegrenzt werden.

Ihr Suchergebnis (1.420) 1 2 3 4 5 6 7 ... 57 weiter > Einstellungen

Auswahl anzeigen | Auswahl merken

	alle	Datum	Dokument	Quelle
1.	<input type="checkbox"/>	01.01.2020	 Sozialmagazin ; Jg. 45, 2020, Nr. 5-6, S. 23-29 : Lit. <b>Professionalisierung und Professionalität der Schuldnerberatung</b> Mattes, Christoph Referenz (119 Wörter)	 DZI Deutsches Zentralinstitut für soziale Fragen
2.	<input checked="" type="checkbox"/>	01.01.2020	 Klinische Sozialarbeit ; Jg. 16, 2020, Nr. 3, S. 4-5 <b>Weitere Professionalisierung der Klinischen Sozialarbeit braucht eine qualitativ hochwertige Fachzeitschrift</b> Gahleitner, Silke B. / Hahn, Gernot Referenz (119 Wörter)	 DZI Deutsches Zentralinstitut für soziale Fragen
3.	<input type="checkbox"/>	01.01.2020	 Neue Praxis ; Jg. 50, 2020, Nr. 2, S. 122-140 : Anm., Diagn., Lit. <b>Spaltungen im Projekt :Professionalisierung Sozialer Arbeit</b> Meyer, Nikolaus Referenz (137 Wörter)	 DZI Deutsches Zentralinstitut für soziale Fragen
4.	<input type="checkbox"/>	01.01.2020	 Gesundheitsförderung und Prävention quo vadis Kinder- und Jugendhilfe? ; S. 122-136 : Anm., Abb., Lit. <b>Soziale Arbeit und Gesundheitsförderung im Setting Schule: 3 Spotlights</b>	 DZI Deutsches Zentralinstitut für soziale Fragen

Suchergebnis filtern

**Autoren**

- Staub-Bernasconi... (14)
- Leinenbach, Michael (13)
- Selthe, Mechthild (9)
- Albert, Martin (8)
- Gahleitner, Silke B. (8)

**Themen**

- Professionalis... (1.085)
- Soziale Arbeit (968)
- Handlungskompetenz (294)
- Sozialarbeiter (190)
- Methode (159)

Einen interessanten Text gefunden? Mit dem Setzen des Häkchens lässt sich der Text auswählen. **ACHTUNG:** Bevor eine weitere Suche mit neuen Suchbegriffen gestartet wird, unbedingt auf **Auswahl merken** klicken. Die Auswahl wird damit in die Merkliste übertragen. Die Suche kann fortgesetzt werden.

Und wo gibt es jetzt den Volltext? Oftmals enthalten Literaturdatenbanken nicht direkt den gesuchten Text. Die Beschaffung der Literatur ist der **zweite Schritt** im Rahmen einer Literaturrecherche. Es gibt verschiedene Möglichkeiten, um den gewünschten Text zu erhalten. Viele Publikationen sind heute online abrufbar. So sollte Folgendes geprüft werden:

- Handelt es sich um eine Open Access-Publikation, ist das Dokument i. d. R. frei im Internet verfügbar.
- Viele Zeitschriften lassen sich zudem kostenlos über die eigene Hochschul- bzw. Bibliothekskennung beziehen.<sup>1</sup>
- Andere Zeitschriften hingegen bieten die Möglichkeit eines kostenpflichtigen E-Papers. Auch lassen sich Zeitschriften finden, die nur als Printversion vorliegen. Prüfen Sie in beiden Fällen, ob Ihre Bibliothek die gesuchte Zeitschrift führt und Sie dort eine Kopie machen können. Alternativ lässt sich eine Kopie des Artikel auch bei unserer [DZI Bibliothek](#) in Berlin anfordern.

Unsere [Zeitschriftenliste](#) gibt Informationen, in welcher Form die Zeitschriften, die wir für die [DZI SoLit](#) indexieren, verfügbar sind.

### Tipps und Hinweise:

- Grundsätzlich ist es hilfreich unterschiedliche Datenbanken zu nutzen.
- Volltext? Womöglich lässt sich die gesuchte Literatur auf [ResearchGate.net](#) oder [Academia.edu](#) finden?
- Volltext? Möglicherweise kann eine Privatkopie des Textes direkt bei den Publizierenden angefragt werden?
- [DZI SoLit](#)? Hier geht es zum [Tutorial](#).
- Mehr Videos zur Literaturrecherche? Der YouTube-Kanal unseres Partners [GBI Genios](#) hilft weiter.
- Systematische Literaturrecherche? [RefHunter](#) (Martin-Luther-Univeristät & OST-FH St. Gallen).
- Mehr Fragen? Unsere Kontaktdaten finden Sie auf der nächsten Seite.

<sup>1</sup> Je nach Hochschule bzw. Bibliothek kann es sein, dass ein Zugriff nur über das hauseigene W-Lan möglich ist. Prüfen Sie daher auch immer, ob Ihnen ein externer Zugang (VPN) zur Verfügung steht.



#### Adresse

Deutsches Zentralinstitut für soziale Fragen (DZI)

Stiftung des bürgerlichen Rechts | [www.dzi.de](http://www.dzi.de)

Bernadottestraße 94 | 14195 Berlin

#### Kontakt

Julia Brielmaier | M.A. (Soziale Arbeit)

wissenschaftliche Mitarbeiterin | DZI SoLit

Tel.: +49 (0) 30 / 83 90 01-25

E-Mail: [brielmaier@dzi.de](mailto:brielmaier@dzi.de)



[Bibliothek](#)



[DZI SoLit](#)



[Soziale Arbeit](#)

Silvia Lehmann | M.A.  
(Informationswissenschaften)

wissenschaftliche Mitarbeiterin | DZI SoLit

Tel.: +49 (0) 30 / 83 90 01-19

E-Mail: [lehmann@dzi.de](mailto:lehmann@dzi.de)